

Supprimer les données de navigation à la fermeture

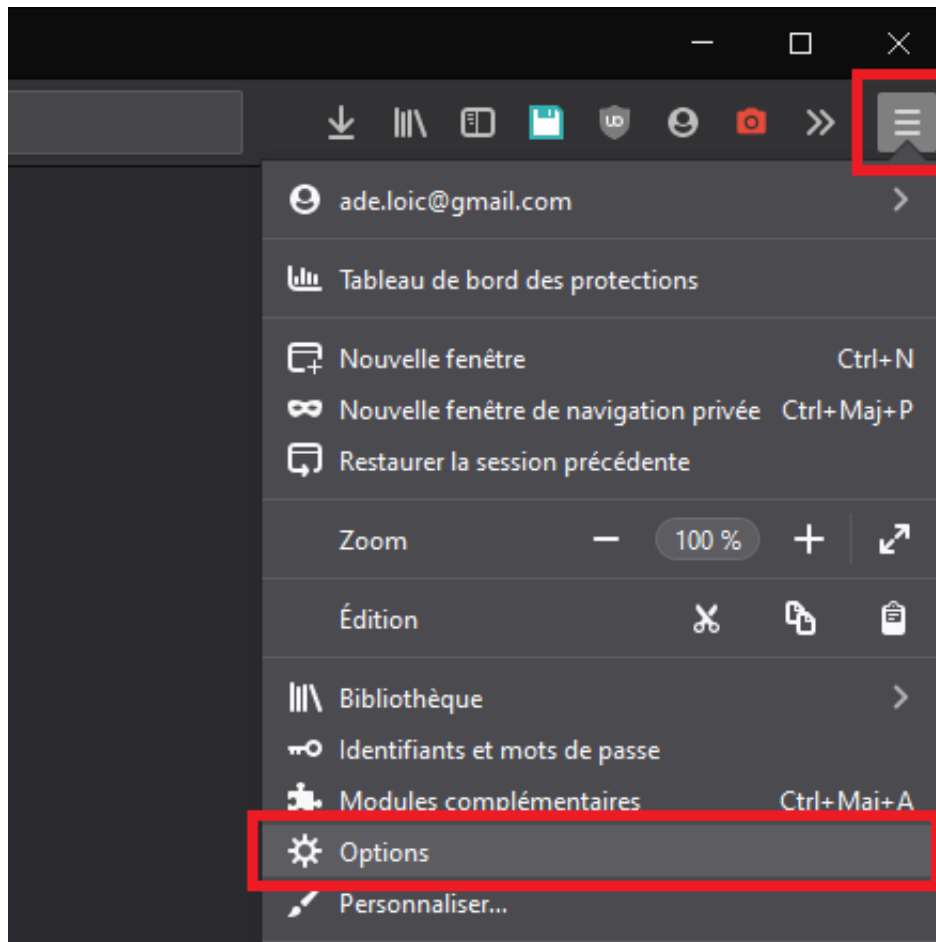
Pour gagner en vie privée, il est possible de demander aux navigateurs de supprimer les données à la fermeture.

Attention

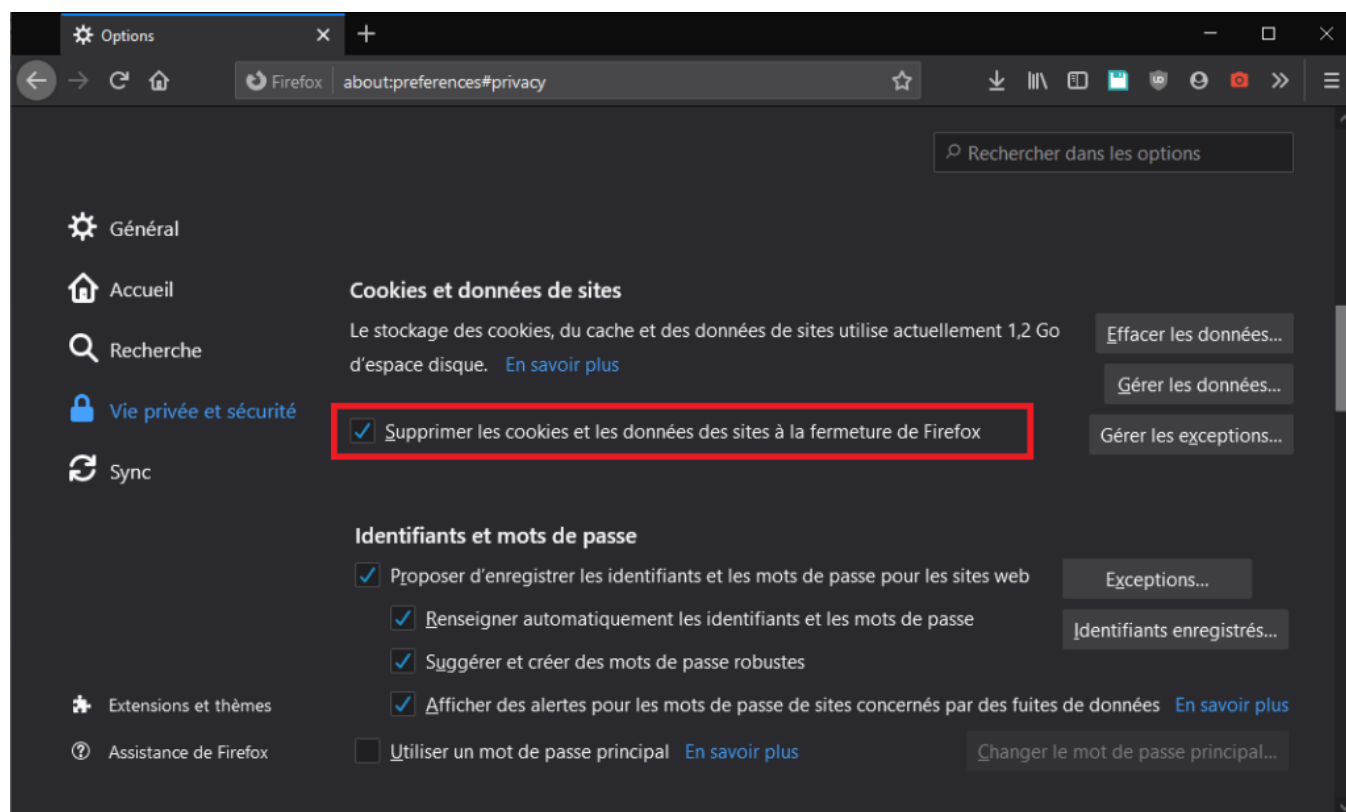
Ces fonctions ont des effets de bord : certains paramétrages que vous pouvez effectuer sur vos sites préférés seront perdus à chaque fermeture du navigateur.

Firefox

Ouvrez Firefox et allez dans le menu, puis cliquez sur « Options » :

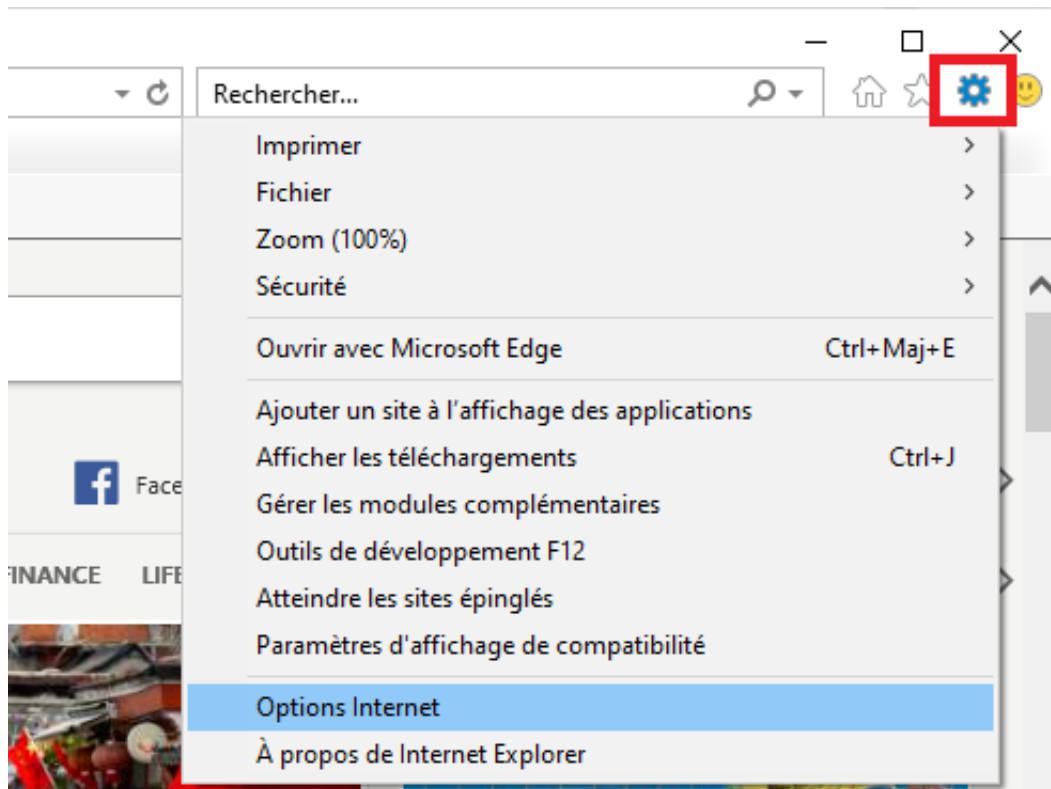


Ensuite, cochez la case « Supprimer les cookies et les données des sites à la fermeture de Firefox » :



Internet Explorer

Ouvrez Internet Explorer, cliquez sur le bouton « Outils » et cliquez sur « Options Internet » :




Cochez la case « Supprimer l'historique de navigation en quittant le navigateur » :

Options Internet ? X

Général Sécurité Confidentialité Contenu Connexions Programmes Avancé

Page de démarrage

 Pour créer des onglets de page de démarrage, entrez une adresse par ligne.

Page actuelle Par défaut Utiliser un nouvel onglet

Démarrage

☐ Démarrer avec les onglets de la dernière session

☒ Démarrer avec la page d'accueil

Onglets

Modifier la présentation des pages Web dans les onglets. Onglets

Historique de navigation

Supprimer les fichiers temporaires, l'historique, les cookies, les mots de passe enregistrés et les données de formulaires Web.

☒ Supprimer l'historique de navigation en quittant le navigateur

Supprimer... Paramètres

Apparence

Couleurs Langues Polices Accessibilité

OK Annuler Appliquer